



Základní škola a mateřská škola Hranice, Šromotovo, příspěvková organizace



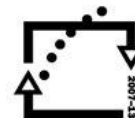
evropský
sociální
fond v ČR



EVROPSKÁ UNIE



MINISTERSTVO ŠKOLSTVÍ,
MLÁDEŽE A TĚLOVÝCHOVY



OP Vzdělávání
pro konkurenceschopnost

INVESTICE DO ROZVOJE VZDĚLÁVÁNÍ

Jméno:

Datum:

M: je domovský disk, pokud máte jiný nahraďte písmeno jiným

Na disku M:\SOUBORY vytvořte pomocí operačního systému soubory

prijmeni_text.txt

prijmeni_obrazek.bmp

prijmeni_video.wav

prijmeni_prezentace.ppt

Na disku M:\SOUBORY vytvořte pomocí aplikace soubory (Popiš, jaké aplikace zvolíš a proč)

prijmeni_text.doc

prijmeni_obrazek.jpg

prijmeni_www.htm

prijmeni_zvuk.mp3

Ve složce M:\SOUBORY najděte soubor

prijmeni_text.txt a otevřete jej pomocí WORDPADU, WORDU, PROHLÍŽEČE INTERNETU

prijmeni_obrazek.bmp a otevřete jej pomocí MALOVÁNÍ, GIMPU, PHOTOFILTERU

Na disku M:\SOUBORY vytvořte soubor

prijmeni_neregistrovany.kkk a nastavte, ať se tento typ souboru otevírá v poznámkovém bloku

Složku KIDS (z minulé lekce) překopírujte na disk M:\SOUBORY. V této složce najděte soubor FFASTLOG.TXT a přejmenujte jej na primeni_mujsoubor.txt

Ve složce M:\SOUBORY\KIDS. Najděte soubor whowhere.bmp a přejmenujte jej na primeni_mujsoubor.wav. Zkuste soubor otevřít, zjistěte z dialogu text hlášky a zamyslete se, kde jsem udělali chybu při přejmenování.



Základní škola a mateřská škola Hranice, Šromotovo, příspěvková organizace



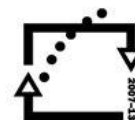
evropský
sociální
fond v ČR



EVROPSKÁ UNIE



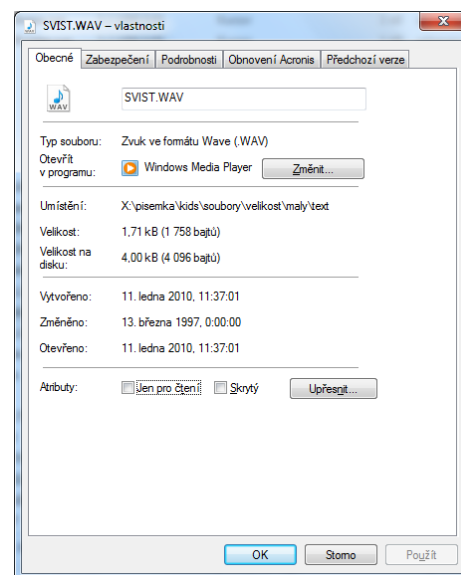
MINISTERSTVO ŠKOLSTVÍ,
MLÁDEŽE A TĚLOVÝCHOVY



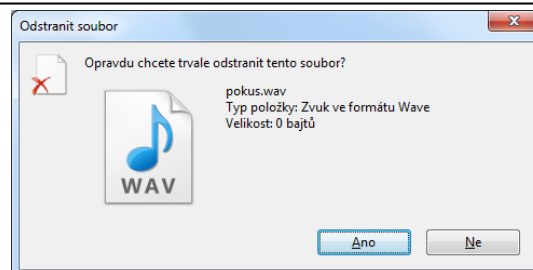
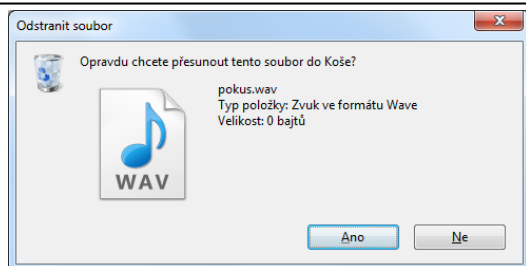
OP Vzdělávání
pro konkurenceschopnost

INVESTICE DO ROZVOJE VZDĚLÁVÁNÍ

Co mohu zjistit o tomto souboru, vypíšte



Jaký je rozdíl mezi těmito hláškami



Pokud takto smažu soubor, mohu jej obnovit?

